

# 都立特別支援学校活用促進事業 施設予約システム 簡易操作案内

利用者の利便性向上を図るため、平成30年度よりシステムによる施設利用の受付を開始します。

ここでは、パソコン操作に慣れている方向けの画面とかんたん操作をご希望の方向けの画面の2画面におけるログイン方法や空き状況の検索、予約方法についてご案内します。

※施設の予約には事前に団体登録をする必要があります。

※画像は開発中のものです。実際の画像とは異なる場合があります。

## 《ログイン方法》

### 1 団体登録番号とパスワードを入力して 「ログイン」ボタンを押下します

### 2 ログイン完了 ※右上に団体名が表示されます



### 1 「ログインする」ボタンを押下します

### 2 団体登録番号とパスワードを入力して 「ログイン」ボタンを押下します

### 3 ログイン完了 ※上部に団体名が表示されます

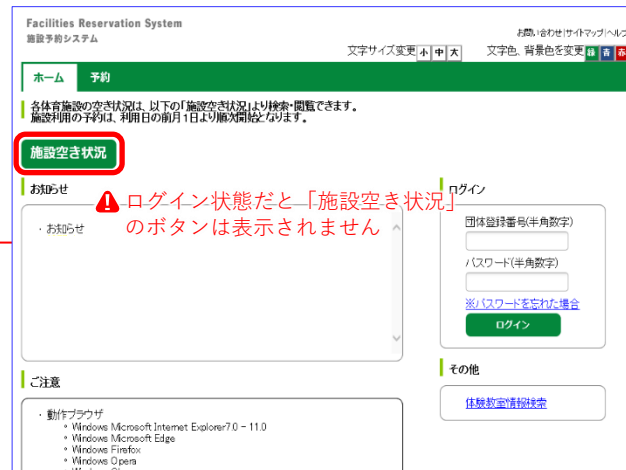


# 都立特別支援学校活用促進事業 施設予約システム 利用案内

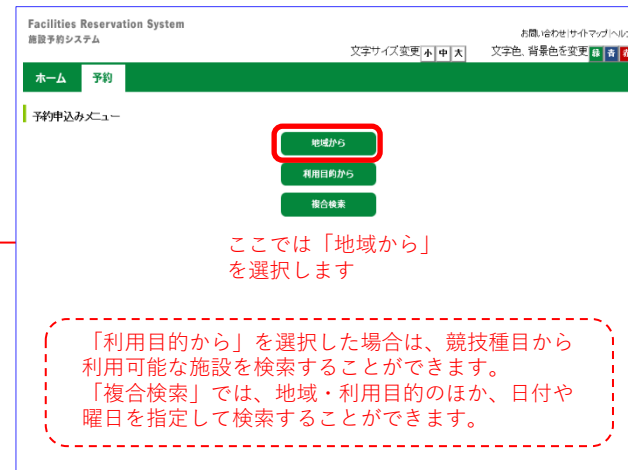
## 《空き状況の検索方法①》



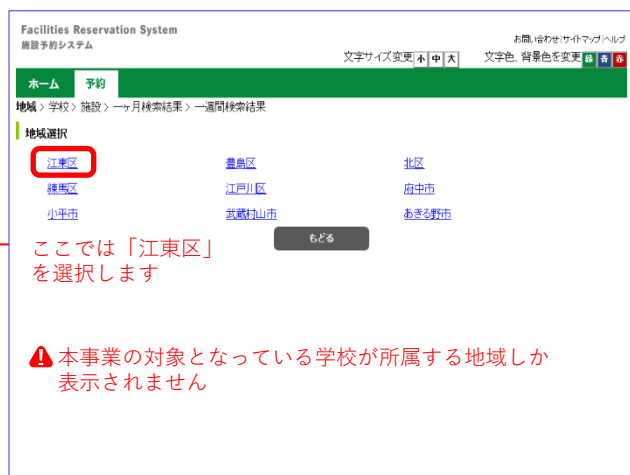
## 1 ログアウト状態のまま 「施設空き状況」ボタンを押下します



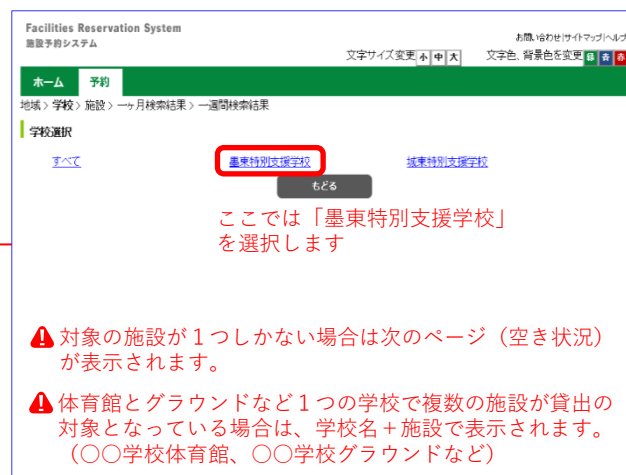
## 2 検索メニューから絞り込みたい条件の ボタンを押下します



## 3 地域を選択します



## 4 参照したい施設を選択します




## 5 選択した施設の空き状況が表示されます



※原則、毎月25日に翌々月分の空き状況が公開されます。（8月分→6月25日に公開）  
ただし、4月及び5月分（2月25日及び3月25日）は公開が遅れることがあります。

※原則、毎月25日に翌々月分の空き状況が公開されます。（8月分→6月25日に公開）  
ただし、4月及び5月分（2月25日及び3月25日）は公開が遅れることがあります。

## 《予約方法①》

 **かんたん操作をご希望の方**

大きなボタンの配置や1画面1操作など、より多くの方が使えるよう、アクセシビリティに配慮した画面です。文字の色を変更することも可能です。

Facilities Reservation System

登録予約システム

登録団体体

お問い合せ: サイマプロパティ (リンク)

文字サイズ変更: 小 | 中 | 大

文字色、背景色を変更: 青 | 赤 | 白

ホーム | 予約 | 抽選

予約

**予約の申込み**  
[予約の申込み](#)

抽選

抽選の申込み  
[抽選申込みの取消](#)  
[抽選申込みの確認](#)  
[抽選結果の確認](#)  
[抽選結果の抽籤結果](#)

その他

[予約お気に入り登録](#)  
[予約お気に入り取消](#)  
[抽選お気に入り登録](#)  
[抽選お気に入り取消](#)  
[パスワード変更](#)  
[メールアドレス登録](#)  
[体験教室情報の検索](#)

「予約の申込み」ボタンを押下し施設の空き状況を検索します。空き状況の検索方法は、《空き状況の検索方法①》と同じ手順となります。

Facilities Reservation System  
施設予約システム

登録団体名  
お隣の町デザインラボ(代表者: 小宮 浩二)

文字サイズ変更 本 | 中 | 大      文字色、背景色を変更 [色選択]

---

**ホーム    予約    抽選**

地域、学校、施設 → 月様検索結果 → **一回同校検索結果**、内容確認、予約完了

**施設空き状況表示**

予約の申込みができます。  
予約を申し込むには空室をクリックして申込みボタンを押します。

※重要特別休校(学校)体育館 空き状況

	2018年 3月28日 水曜日	3月29日 木曜日	3月30日 金曜日	3月31日 土曜日	4月1日 日曜日	4月2日 月曜日	4月3日 火曜日	
AM	●	●	×	●	×	×	×	● 空き
PM1	★	×	×	●	×	×	×	× 空きなし
PM2	●	●	×	●	×	×	●	★ 選択中
N	●	●	●	●	×	●	×	■ 受け整理外
	●	●	●	●	×	●	×	■ 時間外

前の月 前の週 次の週 次の月

申込み 申込み中止 もどる

空いているコマを選択するとアイコンが「★」に変わります。

Facilities Reservation System

施設予約システム

登録団体名  
お問、はなせ サイトマップ ヘルプ  
文字色、背景色を変更

[又字サイズ変更](#)
[小](#)
[中](#)
[大](#)

---

ホーム | **予約** | 抽選

地域 > 学校 > 施設 > ヶ月検索結果 > 一週間検索結果 > **内容確認** > 予約完了

**| 予約内容確認**

### 1件目の予約内容

利用日	2018年0月28日 水曜日
利用時間	12時00分～15時00分
学校	墨東特別支援学校
施設	体育館
利用目的(必須)	<div style="border: 2px solid red; padding: 5px;">利用目的選択</div>
利用人数(必須)	<div style="border: 2px solid red; padding: 5px;">半角数字で入力</div>

申込み

申込み中止

**⚠ 本表示画面の前に規約に同意する画面が表示されます。  
規約に同意しないと予約をすることはできません。**

Facilities Reservation System

施設予約システム

お問、合わせ「サイトマップ」へリンク  
文字色を変更

登録団体名

文字サイズ変更

ホーム

予約

抽選

地域 > 学校 > 施設 > 一ヶ月検索結果 > 一週間検索結果 > 内容確認 > 予約完了

予約完了

1件目の予約内容	
予約番号	2018000057
利用日	2018年03月28日水曜日
時間	12時00分～15時00分
学校	農業特別支援学校
施設	体育館
利用目的	/ 54ミントン
利用人数	10人
光熱水費負担金	400円
取消	事前に受付窓口までご連絡いただき、所定の手続きを行ってください。

終了

\* 予約システム上から予約を取り消すこと  
や変更することはできません。

※予約が出来るのは利用日の14日前までとなります。利用日の14日前を過ぎている場合は予約をすることが出来ません。



# 都立特別支援学校活用促進事業 施設予約システム 利用案内

## 《予約方法②》

体育施設予約システム：都立学校活用促進モデル事業

都立学校活用促進モデル事業  
体育施設予約システム

操作のしやすい画面を選択して、予約手続きを行ってください。

**パソコン操作に慣れている方**

お気に入り施設の登録など多様な機能を使うことができます。また、画面の移り変わりが少なく操作性にも優れた画面です。

**かんたん操作をご希望の方**

大きなボタンの配置や1画面1操作など、より多くの方が使えるよう、アクセシビリティに配慮した画面です。文字の色を変更することも可能です。

**スマートフォンでご利用の方**

タッチ操作に最適化したスマートフォン用の画面です。

**携帯電話でご利用の方**

文字入力を極力不要にするなど、携帯電話に最適化した画面です。

## 1 ログイン状態にし「施設予約の新規申し込み」からお好みの検索方法ボタンを選択します

都立学校活用促進モデル事業  
施設予約システム

登録団体名 予約カート ログアウト

文字サイズ変更 小 中 大

ホーム マイページ ご利用ガイド 施設一覧 FAQ お問い合わせ

ユーザーメニュー

- 登録情報の確認
- メールアドレスの確認・変更
- パスワードの変更
- 予約状況の一覧
- 抽選の申し込み状況の一覧
- 予約カートの確認・予約の申し込み

マイページ：お知らせ

メッセージ

現在、お知らせはありません。

予約

●施設予約の新規申し込み

施設名から探す 地域から探す 目的や人数から探す 利用日時から探す

お気に入り施設予約

お気に入りから予約したい施設を探す

お気に入り施設

現在お気に入りしている施設があります。(予約状況の一覧へ)

●抽選の新規申し込み

お好みの検索方法から施設の空き状況を検索します。空き状況の検索方法は、《空き状況の検索方法②》と同じ手順となります。

## 2 施設空き状況から予約したいコマを選択・追加し「予約カートの内容を確認」ボタンを押下します

都立学校活用促進モデル事業  
施設予約システム

登録団体名 予約カート ログアウト

文字サイズ変更 小 中 大

ホーム マイページ ご利用ガイド 施設一覧 FAQ お問い合わせ

空き状況カレンダー

表示期間変更 1日表示 1週間表示 1ヶ月表示

2018年03月28日(水曜日)の空き状況です。  
施設予約を行う場合は、空いている時間帯を画面で、1つの施設ごとに「予約カート」に追加ボタンをクリックしてください。  
その後、「予約カート」の内容を確認ボタンをクリックして、内容を確認して予約を行います。

●体育館

AM PM1 PM2

予約カートに追加

予約カートの内容を確認

空いているコマを選択するとアイコンが「○」から「●」に変わります。

コマを選択後に②「カートに追加」ボタンを押下しないとカート内容に反映されません。

## 3 「予約申込の手続きへ」ボタンを押下し必要事項を入力して「予約内容を確認する」ボタンを押下します

都立学校活用促進モデル事業  
施設予約システム

登録団体名 予約カート ログアウト

文字サイズ変更 小 中 大

ホーム マイページ ご利用ガイド 施設一覧 FAQ お問い合わせ

施設の予約状況

これから申し込める予約の候補情報をご確認ください。  
カート内件数 1件

詳細情報入力

利用人数や利用目的などを入力して、「予約内容を確認する」ボタンをクリックしてください。  
光熱水費負担金を含む確認画面を表示します。

●予約施設の選択内容

予約 学校 / 施設 東京都特別支援学校 / 体育館(無観客入場)

予約日時 2018年03月28日 水曜日 12時から15時まで

利用日数(必須) 選択して下さい

利用人数(必須) 1人 (半角数字)

予約内容を確認する マイページに戻る

ホーム | 利用案内 | 個人情報保護の取扱いについて |

※「予約申込の手続きへ」ボタンを押下すると規約に同意する画面が表示されます。規約に同意しないと予約をすることはできません。

## 4 「予約を確定する」ボタンを押下して予約完了

都立学校活用促進モデル事業  
施設予約システム

登録団体名 予約カート ログアウト

文字サイズ変更 小 中 大

ホーム マイページ ご利用ガイド 施設一覧 FAQ お問い合わせ

施設予約システム

予約申し込み完了

予約が完了しました。予約番号をお控えの上、各学校、施設の利用上の注意事項をご確認ください。  
また、予約した内容は登録しているメールアドレスに送信されます。  
※抽選メール対策をおこなっている場合、tel or からのメールを受信できるように設定してください。

●予約番号 2018000058

マイページに戻る

ホーム | 利用案内 | 個人情報保護の取扱いについて |

システムに関するお問い合わせ先  
公益財団法人 東京都立学校活用促進事業団 都立学校活用促進担当  
〒115-0071 東京都台東区千束1-17-1 / Tel: 03-6804-5536  
FAX: 03-6804-2100  
Eメール: shikou@tsk.ac.jp  
Copyright (C) Tokyo Metropolitan Government

「予約内容を確認する」ボタンを押下すると内容が表示されます。その後「予約を確定する」ボタンを押下して予約完了となります。

\* 予約の完了後、メールアドレスを登録し配信を希望している場合は、予約の完了通知が届きます。

\* 予約の完了後、施設使用承認書及び光熱水費負担金納付書（光熱水費が発生が発生する施設のみ）を登録されている代表者の住所に郵送します。

\* 予約システム上から予約を取り消すことや変更することはできません。

※予約が出来るのは利用日の14日前までとなります。利用日の14日前を過ぎている場合は予約をすることが出来ません。